

**IGC-Weltbilanz für Getreide in Mio. t**

Der IGC (International Grains Council) ist der internationaler Getreiderat mit Sitz in London.

Der IGC-Market Report berichtet über die weltweite Versorgung mit Getreide und Ölsaaten.

<b>Weizen</b>	<b>2014/15</b>	<b>2015/16</b>	<b>2016/17</b>	<b>2017/18</b>	<b>2018/19</b>	<b>2019/20</b>	<b>2020/21</b>	<b>2021/22</b>	<b>2022/23</b>	<b>2023/24*</b>	<b>2024/25**</b>
Produktion	732	740	757	762	733	761	773	780	804	795	796
Verbrauch	717	720	736	742	740	745	773	784	794	807	805
Endbestände	207	227	247	268	259	275	277	274	284	272	263
Stocks-to-use ratio (%)	29	31	34	36	35	37	36	35	36	34	33

<b>Gerste</b>	<b>2014/15</b>	<b>2015/16</b>	<b>2016/17</b>	<b>2017/18</b>	<b>2018/19</b>	<b>2019/20</b>	<b>2020/21</b>	<b>2021/22</b>	<b>2022/23</b>	<b>2023/24*</b>	<b>2024/25**</b>
Produktion	144	149	148	144	140	158	161	146	153	144	147
Verbrauch	145	147	147	147	142	154	160	151	151	146	146
Endbestände	28	29	26	26	24	28	29	24	26	24	24
Stocks-to-use ratio (%)	20	20	17	17	17	18	18	16	17	17	17

<b>Mais</b>	<b>2014/15</b>	<b>2015/16</b>	<b>2016/17</b>	<b>2017/18</b>	<b>2018/19</b>	<b>2019/20</b>	<b>2020/21</b>	<b>2021/22</b>	<b>2022/23</b>	<b>2023/24*</b>	<b>2024/25**</b>
Produktion	1.061	1.023	1.135	1.091	1.132	1.132	1.136	1.222	1.165	1.231	1.225
Verbrauch	1.031	1.000	1.090	1.116	1.150	1.160	1.157	1.213	1.185	1.226	1.235
Endbestände	303	325	370	344	326	298	279	300	281	285	275
Stocks-to-use ratio (%)	29	33	34	31	28	26	24	24	24	23	22

<b>Getreide insgesamt <sup>1</sup></b>	<b>2014/15</b>	<b>2015/16</b>	<b>2016/17</b>	<b>2017/18</b>	<b>2018/19</b>	<b>2019/20</b>	<b>2020/21</b>	<b>2021/22</b>	<b>2022/23</b>	<b>2023/24*</b>	<b>2024/25**</b>
Produktion	2.092	2.058	2.189	2.139	2.143	2.193	2.226	2.293	2.269	2.308	2.311
Verbrauch	2.045	2.013	2.125	2.150	2.170	2.200	2.244	2.293	2.277	2.319	2.332
Endbestände	554	598	662	651	623	616	602	616	608	596	576
Stocks-to-use ratio (%)	27	30	31	30	29	28	27	27	27	26	25

Quelle: IGC, 21.11.2024

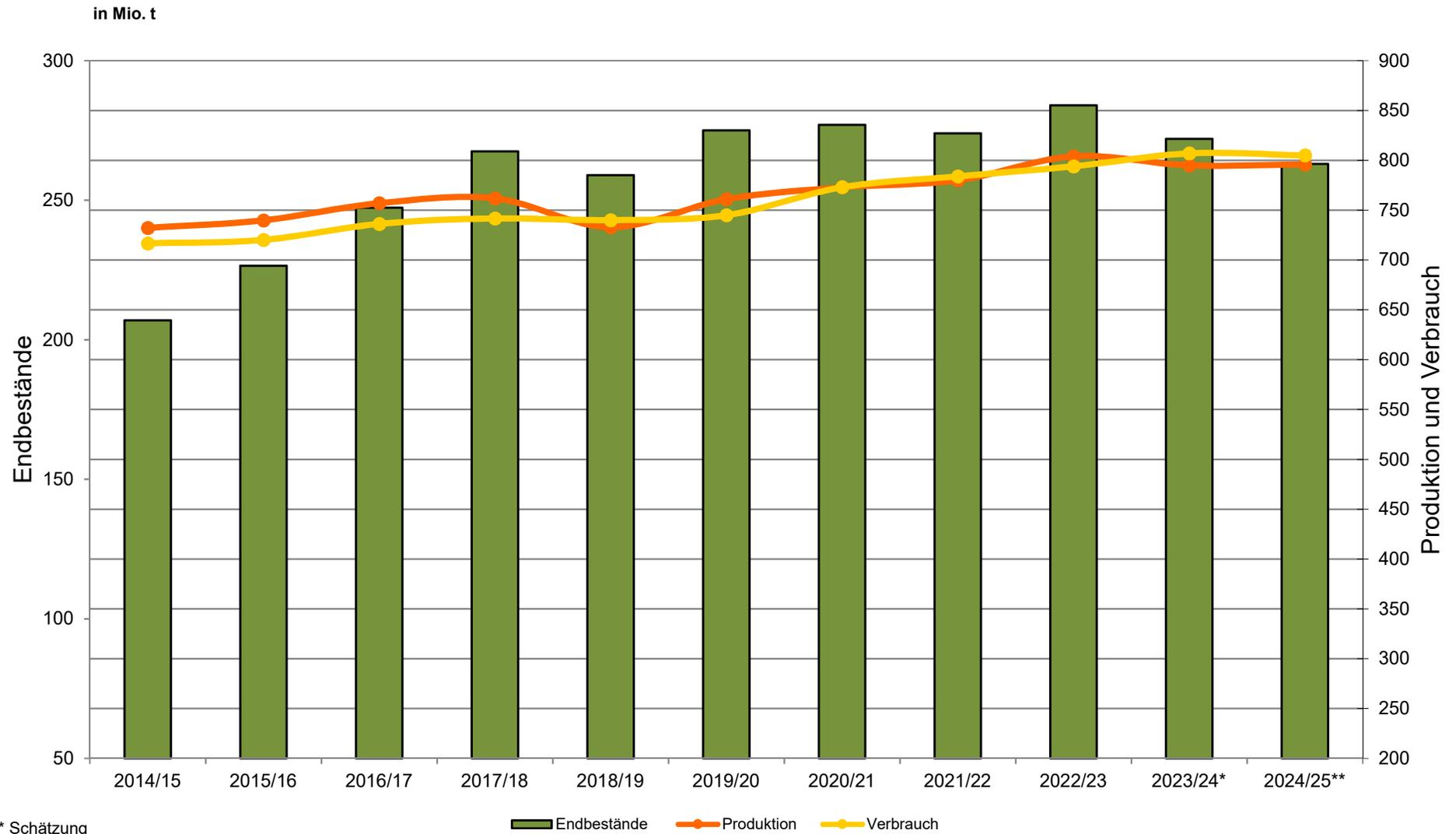
\* Schätzung

\*\*Prognose

<sup>1</sup> Getreide insgesamt umfasst Weizen und Grobgetreide (Mais, Gerste, Sorghum, Hafer, Roggen)

AMA-Grafik

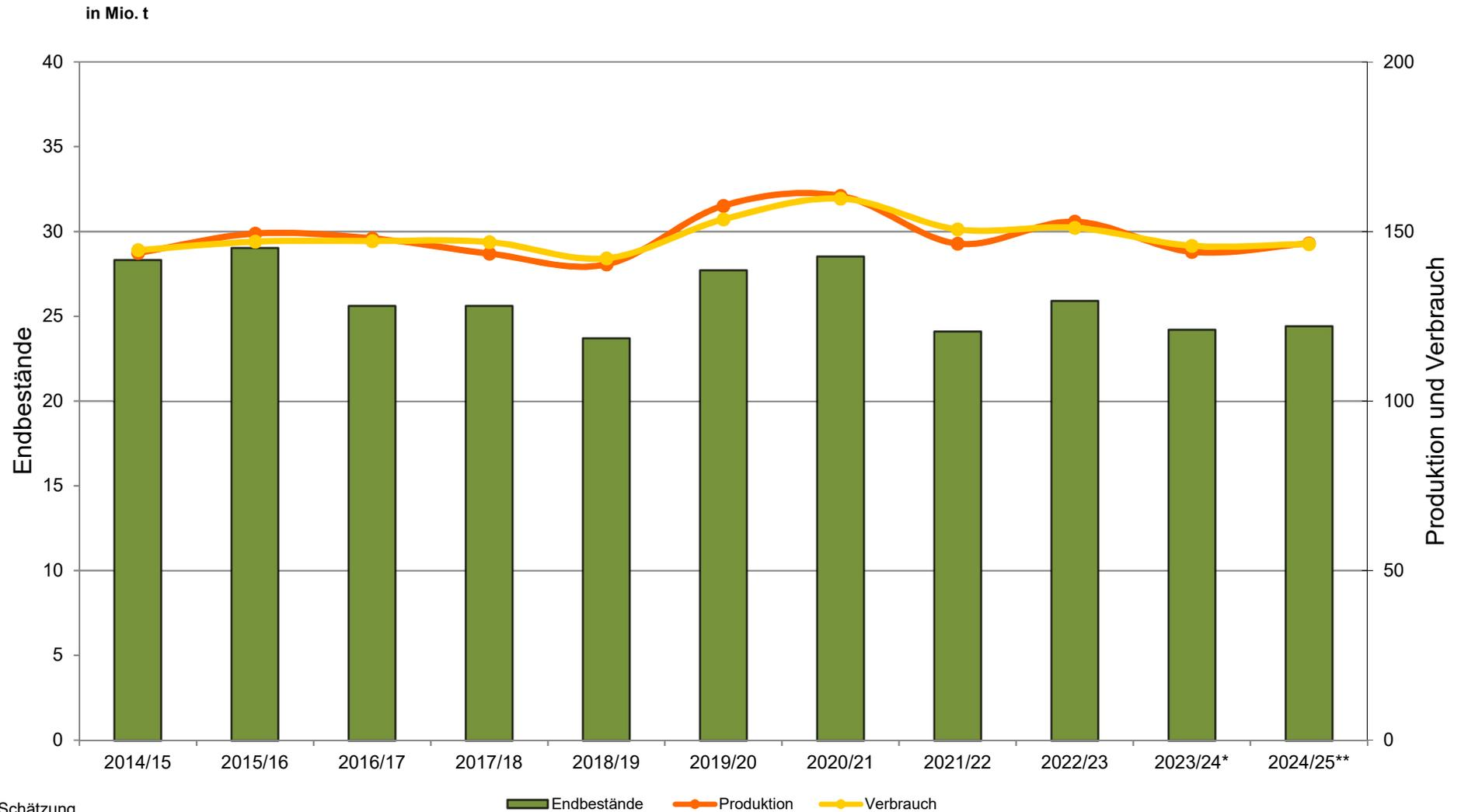
## Weltbilanz - WEIZEN



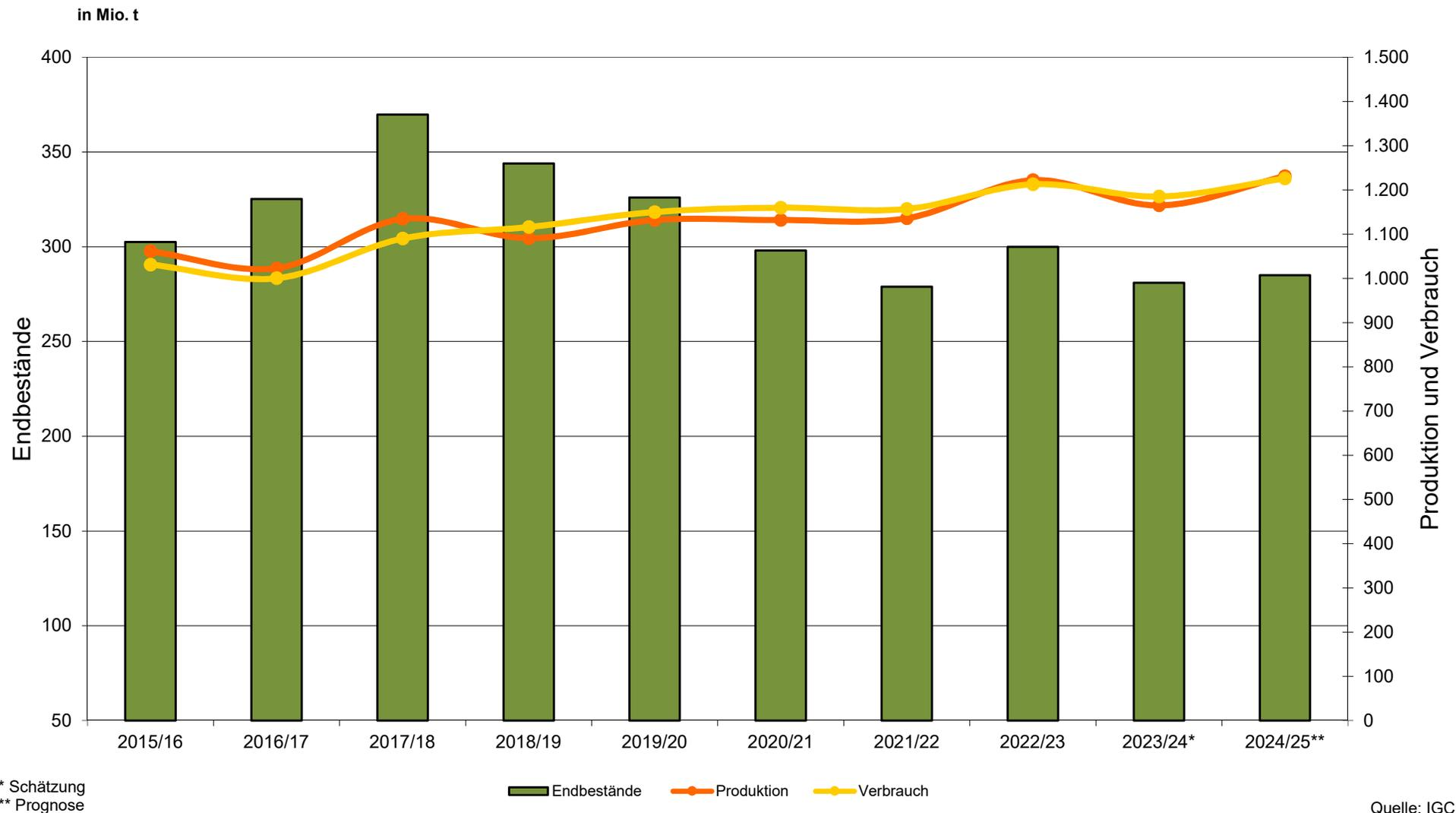
\* Schätzung  
 \*\* Prognose

Quelle: IGC

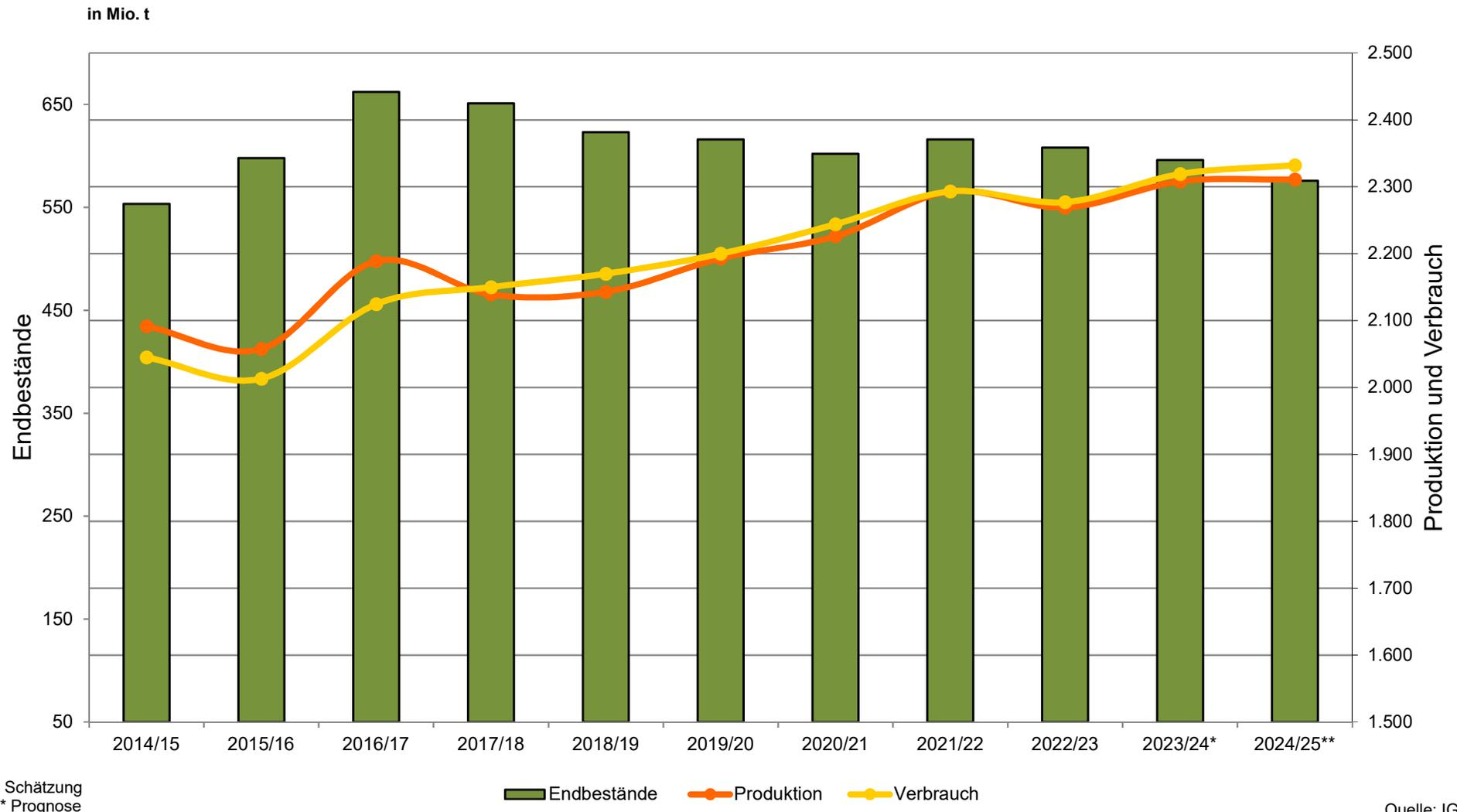
## Weltbilanz - GERSTE



## Weltbilanz - MAIS



## Weltbilanz - GETREIDE 1)



<sup>1</sup> Getreide insgesamt umfasst Weizen und Grobgetreide (Mais, Gerste, Sorghum, Hafer, Roggen) ohne Reis